AP N° 125
OCTOBRE
2019

ON PARLE DE VOUS



Les plus côté pro
- L'intégration du bassin et de sa terrasse à la maison
- L'harmonie créée par la porte naturelle en bois clair
- L'utilisation d'un espace déjà construit pour y loger la piscine coque

Photo : Virginie Frangin - Architecte : Patrick Arnal (Cabinet A)

Le projet décrit par le propriétaire

« Un ami possède une piscine coque polyester Excel et en est très satisfait. J'ai donc contacté leur revendeur pour en installer une chez moi. Comme ma maison est sur un terrain en entaverne pour placer le bassin contre la maison, j'ai dû découper le toit du hangar situé juste dessous et avoir créer un étagerade à la future coque. Je l'ai consolidé en élevant un mur périphérique maçonné à l'intérieur duquel a été déposé, à l'aide d'une grue, le bassin. Puis, j'ai réalisé les aménagements extérieurs, petit à petit.

Bien qu'étant marginal, j'ai préféré une coque à une piscine maçonnée qui me serait revenue moins chère. L'inconvénient d'une piscine en dur c'est son propre poids. Ma piscine coque pèse 650 kg contre 65 t pour un bassin identique maçonné. Un choix impossible compte tenu, ici, des risques de mouvements de terrain.

Je n'ai pas opté pour une nage à contre-courant que je considère plutôt comme un gadget, ni pour un volet automatique à cause des débris qui se logent entre chaque lame et qui tombent dans l'eau à l'ouverture. J'ai préféré une couverture 4 saisons à barres, avec une sécurité renforcée du bassin par une barrière physique à demeure car une couverture ouverte n'assure plus cette sécurité. Mais le bon sens en la matière est d'apprendre à ses enfants à nager dès leur plus jeune âge, ce que j'ai fait. Enfin, pour une filtration efficace, j'ai choisi un média filtrant à billes de verre à l'intérieur du filtre à sable.

Je n'ai pas prévu de contrat d'entretien, je disposa d'un bon robot pour l'entretien courant et je procéde à un hivernage actif. »







Une réalisation Aubade Piscine SCS - www.aubade-piscine.fr

La parole à Emmanuel Luya (Aubade Piscine - Excel Piscines)

Notre client travaille dans le BTP et il connaissait donc le principe de la coque polyester pour en avoir déjà posé quelques-unes. Il a fait appel à nos services en contractant la marque Excel dont il n'avait entendu dire que du bien en matière de qualité, pour savoir qui en était le représentant dans le Var, en l'occurrence Aubade Piscine, notre société. J'ai donc eu affaire à une personne qui connaissait aussi bien la coque polyester que moi. Lorsque il m'a contacté, son projet était déjà avancé dévoué puisque l'enceinte dans laquelle a été implanté le bassin était un ancien entrepôt qu'il a démoli pour l'occasion. Habitant ainsi un terrain pentagonal à cet effet. Il souhaitait une piscine proche de sa maison et au même niveau que la principale pièce de vie en vue d'y créer une importante terrasse, avec un spa qu'il avait déjà acquis. Ma mission a consisté entre autres, à valider cet emplacement.

Bien que nécessitant la maçonnerie et ayant élevé un mur d'enceinte maçonné pour recevoir le bassin, notre propriétaire a opté pour une piscine coque compte tenu des fondations proches de la maison et de la pente prononcée du terrain. Procédder de la sorte n'est pas rare et lorsque j'y a été confronté le premier fois, je me suis interrogé puisque l'essentiel du bassin est dans ce cas déjà bâti. Or, les réticences des maçons vanis sont réelles pour construire des piscines maçonnées car ils savent que les terrains argileux bougent, ce qui explique leur préférence pour la coque polyester.

La livraison de la piscine fut un pas technique compte tenu du terrain pentu et des accès étroits. Un bon départ de difficultés comme cela arrive souvent en matière de livraison ! Le camion Excel permet de découpler la remorque et son arrive avec la piscine pointée sur champ. Nous avons ensuite utilisé un tractopelle pour faire riper la coque de la remorque. C'est notre job de tous les jours, et pour le reste, il y a eu beaucoup de travail manuel du fait des accès restreints.

La spécificité de ce projet, c'était aussi la nécessité de bien s'entendre avec notre client, le calculer un prix le plus compétitif possible puisque s'agissant d'un professionnel, je pouvais être amené à travailler avec lui par la suite, ce qui s'est d'ailleurs produit. Ici, il m'a demandé de lui fournir une coque Excel, de la lui installer en raccordant son réseau hydraulique jusqu'au local technique créé en contre-bas. J'ai travaillé de concert avec lui pour les dragons de lit de gravier, du rembâlement, ce que j'ai apprécié car cela m'a changé de mes projets habituels.

« une piscine proche de la maison et au même niveau que la pièce principale »

Les margelles en pierre naturelle Tandur gris d'Inde sont choisies pour la plupart de mes chantiers. Très accessible, cette margelle est préférée à celles en pierre reconstituée et ici, le propriétaire l'a prolongée d'une terrasse bois. La filtration de 16 m³/h a été volontairement surdimensionnée pour plus de tranquillité et elle comprend une pompe mono-vitesse ainsi qu'une cuve à sable remplie de billes de verre. Et s'il n'a pas souhaité de traitement automatique, notre client a opté pour une couverture 4 saisons à barres qui protège et sécurise le bassin.

Propos recueillis par François Riche